

GUÍA DE USUARIO PARA PRESENTACIÓN DE SOLICITUDES AL PROGRAMA RUEDA ACADEMIA DE CINE

PROGRAMA DE DESARROLLO AUDIOVISUAL

Índice

Índice	1
Antes de empezar.....	2
Registrarse	4
1. Datos Personales	7
2. Datos de contacto:.....	8
3. Datos del Proyecto:.....	10
4. Documentos Adicionales.....	14
5. Resumen solicitud.....	15
Subsanaciones	17
No recuerdo mi contraseña	19

Antes de empezar

Recuerda que es importante revisar las **Bases** antes de comenzar el proceso de rellenar tu solicitud, ahí encontrarás toda la información relativa a la documentación necesaria, puedes consultarlas y descargarlas aquí:

<https://www.academiadecine.com/pdfs/bases-legales-programa-rueda-academia-de-cine-23-24/>

También te facilitamos el documento de **compromiso de asistencia** que tendrás que presentar firmado:

<https://www.academiadecine.com/pdfs/compromiso-asistencia-rueda-23-24/>

También te facilitamos el enlace al **documento de coautoría** que se debe presentar en caso de darse dicha situación:

<https://www.academiadecine.com/pdfs/cesion-coautoría-rueda-23-24/>

Te recordamos los documentos que tienes que tener preparados para empezar tu solicitud. Es importante que los tenga preparados antes de comenzar el proceso, ya que no se guardan los datos que introduzcas si sales de la aplicación o cierras la pestaña de internet:

- Memoria detallada del Proyecto y su relación con los ODS, así como una carta de motivación centrada en las circunstancias territoriales, laborales o de conciliación familiar de la persona solicitante. Esta memoria tiene que ser de 5 a 9 páginas y contener los siguientes apartados:
 - Índice de contenidos.
 - Sinopsis de una página.
 - Carta de motivación personal e intenciones del proyecto con respecto al programa Rueda de mínimo dos (2) páginas. Obligatorio incluir aquí por qué la persona solicitante no puede solicitar la plaza en el resto de programas de formación presencial de la Academia de Cine y/o la Fundación (situación territorial, conciliación familiar o laboral).
 - Biofilmografía del autor o autora
- Tratamiento de guion de 10 a 20 páginas.

- Link a videopitch de entre 1 y 3 minutos en el que se explique brevemente el proyecto y su vinculación con los ODS en el caso de tenerla y haciendo hincapié en por qué la persona solicitante aplica a este programa de la Fundación.
- Documento de compromiso de asistencia firmado (estará disponible en la web de la plataforma de inscripciones).
- Carta de vinculación del proyecto con los ODS, en el caso de estarlo, de entre 1 y 5 páginas (añadir el apartado correspondiente).
- Certificado de empadronamiento o registro censal en el caso de que desarrolles tu actividad profesional o residas en un núcleo de población no centralizado (ciudades de menos de 400.000 habitantes).
- Cesión de derechos de co-autor o co-autores en el caso de ser un proyecto con más de un autor.
- Documentos adicionales en el caso de tenerlos. Estos documentos no son de obligatoria consulta ni evaluación por parte de los comités y se subirán en el apartado correspondiente de la plataforma

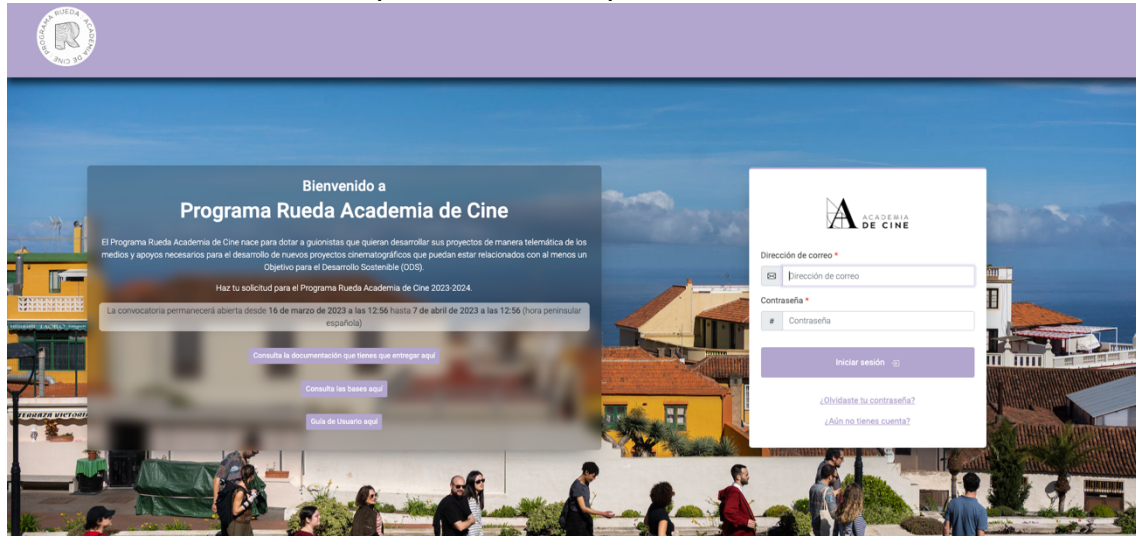
ATENCIÓN: ten en cuenta que, si la pestaña del navegador lleva más de una hora abierta, dará error al enviar la solicitud y **NO SE REGISTRARÁ EL ENVÍO**. Antes de ponerte a cumplimentar todos los datos y subir archivos que se piden, por favor actualiza la página y asegúrate de haber enviado la solicitud antes de que pase ese intervalo de tiempo. Recomendamos usar el navegador Google Chrome para realizar la solicitud.

A continuación te describimos los pasos a realizar para rellenar tu solicitud con éxito*:

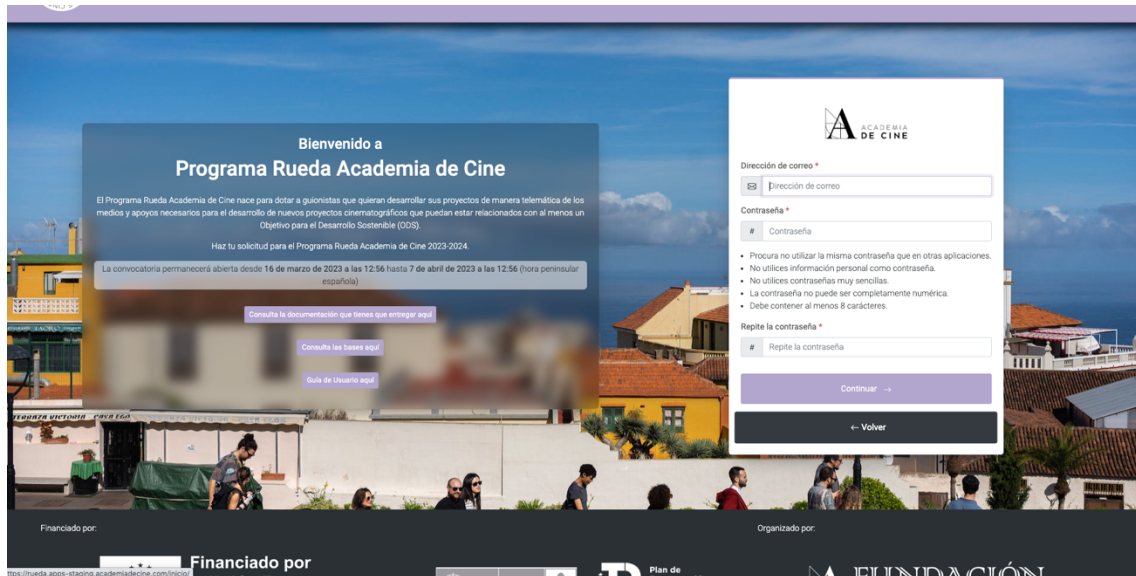
* Las capturas de pantalla que veréis a continuación fueron tomadas con la plataforma de inscripciones en estado de pruebas. Puede haber alguna variación con respecto a estas imágenes en la versión final.

Registrarse

Debes crear una cuenta para acceder a presentar tu solicitud.



Pincha en *¿Aún no tienes cuenta?*



Completa los datos (correo electrónico, contraseña y repetir contraseña; la contraseña ha de cumplir los requisitos que se indican en la plataforma) y pincha en *Continuar*.



Recibirás un **mail de confirmación** en tu correo, en él habrá un link que te redirigirá de nuevo a la pantalla inicial para introducir tu correo electrónico y tu contraseña. Revisa las carpetas de SPAM, Promociones y/o Notificaciones de tu gestor de correos si no lo recibes en tu bandeja de entrada normal.

Para: Rueda

Lun 03/04/202

Ingresa al siguiente enlace en su navegador para activar su cuenta:

<http://rueda.apps-staging.academiadecine.com/activate/inj1ZWRhQGZ1bmRhY2lvbmFjYWRibWlhZGVjaW5lLnNvbSI1pjG6q-cw85ewH7zv68W0xl7eNA7W5ahYw3FjYtgEJ5SLt3ZnA/>

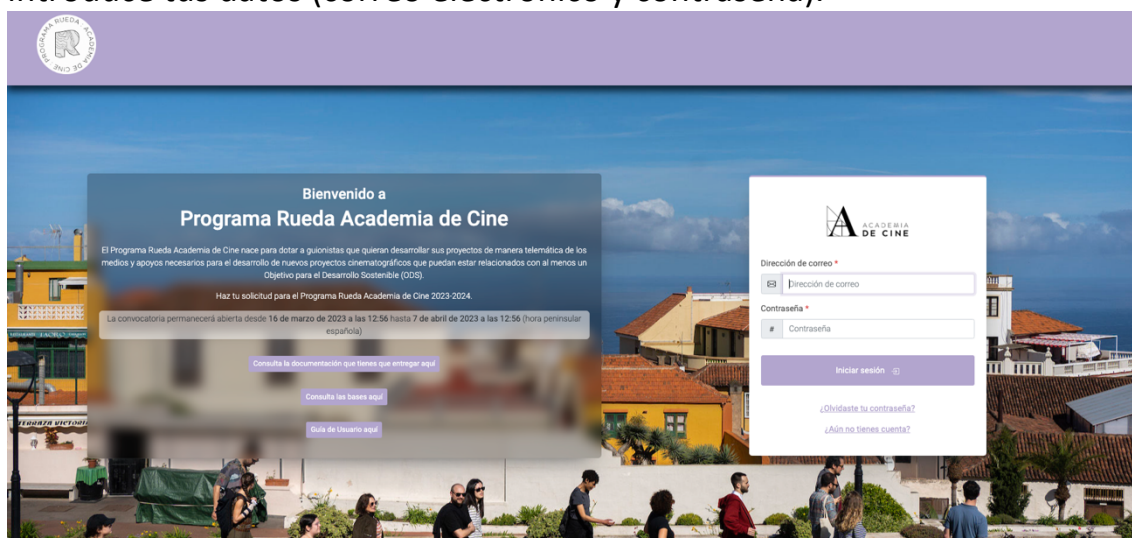
Dispone de un total de 5 días para ingresar al enlace y activar su cuenta.

Su nombre de usuario, en caso de que lo haya olvidado: rueda@fundacionacademiadecine.com

Cuando pinches en el link te llevara a la siguiente página:



Pincha en *Iniciar sesión* y te llevará a la página inicial de nuevo. Ahí, introduce tus datos (correo electrónico y contraseña).



Cuando hayas introducido tus datos aparecerá una página de bienvenida para que comiences el proceso, debes pinchar **Crear solicitud**.


Bienvenid@ a

Programa Rueda Academia de Cine

Convocatoria Test 2023

Inicio: 14 de mayo de 2023 a las 12:06 Fin: 7 de abril de 2023 a las 12:06

Comienza tu solicitud



No has iniciado aún ninguna solicitud para esta convocatoria.

Por seguridad, si cierras la sesión en enviar la solicitud, se perderán todos los datos guardados. Debes completarla y enviar la solicitud en una sola sesión.

ATENCIÓN: Tenga en cuenta que, si la pantalla del navegador lleva más de una hora abierta, dará error al enviar la solicitud y NO SE REGISTRARÁ EL ESTADO. Antes de ponerle a complementar todos los datos y subir archivos que se piden, por favor actualice la página y asegúrese de haber enviado la solicitud antes de que pase este intervalo de tiempo.

En caso de necesitar el documento de Cesión de Derechos de Imágenes o el de Compromiso de Asistencia, [puedes descargarlos aquí](#)

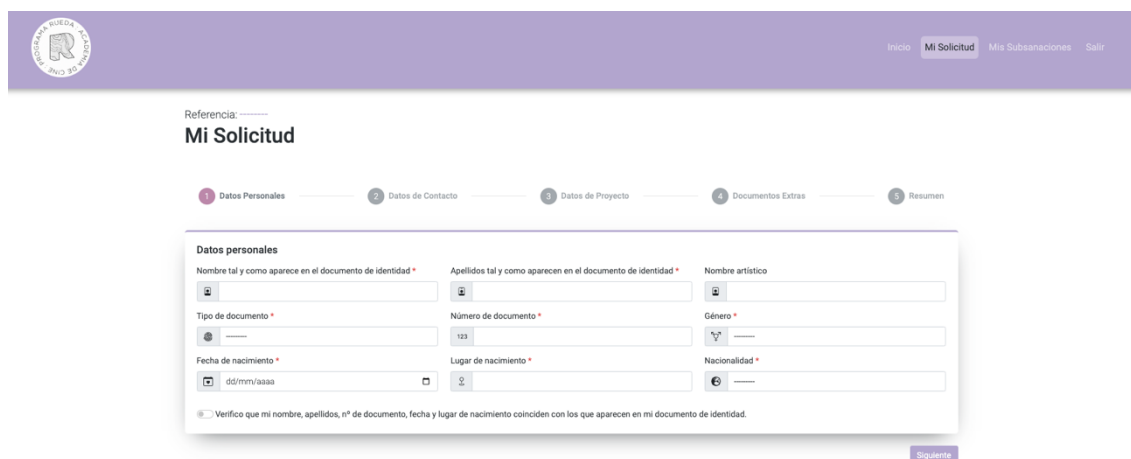
[Descargar Documento de Cesión de Derechos de Imágenes](#)

[Descargar Documento de Compromiso de Asistencia](#)

Si tienes cualquier duda, puedes escribirnos a ayuda@fundacioncinematografica.com

[Crear Solicitud](#)

1. Datos Personales



En este apartado tendrás que rellenar los siguientes campos:

- Nombre tal y como aparece en el documento de identidad
- Apellidos tal y como aparecen en el documento de identidad
- Nombre artístico, si es necesario
- Tipo de documento: NIF/NIE/PASAPORTE
- Nº de Documento
- Género: MASCULINO/FEMENINO/OTRO
- Fecha de Nacimiento:
*Puedes escribirla en formato **nn/nn/nnnn** o pinchando en el calendario que hay a la derecha del recuadro.*
- Lugar de Nacimiento
- Nacionalidad:
Elige un país en el desplegable.

Por último, deberás marcar “Verifico que mi nombre, apellidos, nº de documento, fecha y lugar de nacimiento coinciden con los que aparecen en mi documento de identidad”.

Pincha en “**Siguiete**”.

2. Datos de contacto:

Referencia: _____

Mi Solicitud

1 Datos Personales — 2 Datos de Contacto — 3 Datos de Proyecto — 4 Documentos Extras — 5 Resumen

Datos de Contacto

Correo Electrónico *

Teléfono *

Calle *

Número * Planta Puerta

Localidad * Provincia Código Postal * País *

Compromiso de asistencia *

Ninguno archivo selec.

Compromiso de asistencia a los encuentros en las fechas indicadas en el caso que de resultaras seleccionado.

↓

- Correo Electrónico – se completa automáticamente con el correo electrónico con el que te has creado el usuario. No se puede cambiar. Recibirás todas las notificaciones de la plataforma a esa dirección de correo.
- Teléfono
- Calle
- Número
- Planta (opcional)
- Puerta (opcional)
- Localidad
- Provincia
- Código postal
- País
Elige un país en el desplegable.
- Compromiso de asistencia.

Tendrás que subir la carta de compromiso de asistencia completada y firmada, ha de ser un documento pdf. El documento está disponible para su descarga en el link facilitado al principio de esta guía de usuario y en la web del programa:

<https://www.academiadecine.com/pdfs/compromiso-asistencia-rueda-23-24/>

Pincha en “**Siguiente**”.

3. Datos del Proyecto:

1 Datos Personales 2 Datos de Contacto 3 Datos de Proyecto 4 Documentos Extras 5 Resumen

Datos del proyecto

Título *

Tipo de proyecto *

☐ Soy Académico de la Academia de las Artes y las Ciencias Cinematográficas de España
 ☐ Vinculación con un ODS
 ☐ Desarrollo mi actividad profesional fuera de los núcleos centralizados del territorio español
 ☐ Eres Coautor/a

Memoria del proyecto *

Seleccionar archivo

Ninguno archivo selec.

La memoria tiene que ser un PDF de entre 5 a 9 páginas.
El tamaño máximo de la memoria es de 15MB.

Tratamiento de guion *

Seleccionar archivo

Ninguno archivo selec.

El tratamiento de guion tiene que ser un PDF de entre 10 a 20 páginas.
El tamaño máximo del tratamiento de guion es de 20MB.

Enlace al video pitch *

Por favor, suba el video pitch a [Youtube](#) o a [Vimeo](#).
El link del video tiene que empezar con [http://](#) o [https://](#)
Por razones de seguridad, proteja el video publicandolo sin listar o con una contraseña.
Esta contraseña tiene que ser proporcionada en el campo inferior para poder ser visionado por nuestro comité.

Contraseña del video pitch

Anterior

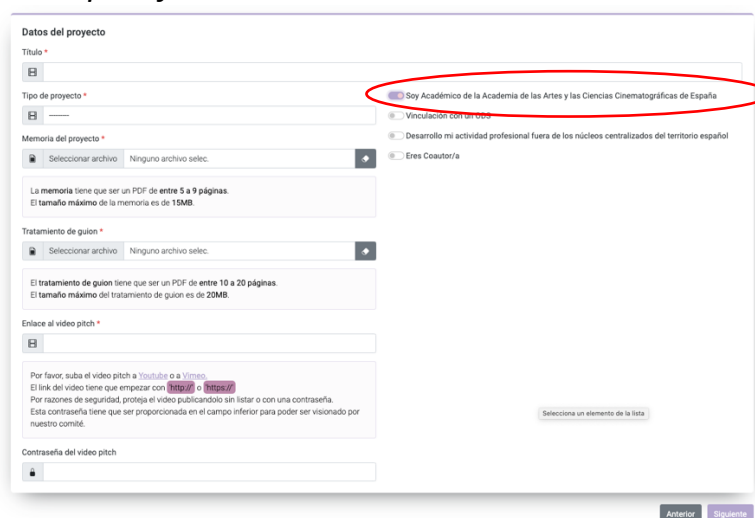
Siguiente

- Título
- Tipo de proyecto:
Selecciona si es largometraje de ficción, largometraje documental o largometraje de animación.
- Memoria del proyecto:
Debes adjuntar un pdf que tenga como mínimo 5 páginas y como máximo 9 páginas, y su peso máximo sea 15 Mb. El documento de la memoria ha de cumplir con los requisitos y contenidos marcados en las Bases del Programa. La maquetación de este documento es libre siempre que cumpla con dichos requisitos.
- Tratamiento de guion:
Debes adjuntar un pdf de mínimo 10 páginas y máximo 20 páginas, y su peso máximo sea 20 Mb.
- Enlace a videopitch:
Sólo podrán ser enlaces de Youtube o Vimeo. En ningún caso podrán ser links a plataformas de envío de archivos o tipo "nube". El link del vídeo tiene que empezar con 'http://' o 'https://' Por razones de

seguridad, recomendamos proteger el video publicándolo en privado u oculto, o con una contraseña. Esta contraseña tendrá que ser proporcionada en el campo inferior para poder ser visionado por nuestro comité.

- Es miembro de la Academia de las Artes y las Ciencias Cinematográficas de España.

Marca sí solo si eres miembro de la Academia de las Artes y las Ciencias Cinematográficas de España. En el caso de marcarla, se comprobará que efectivamente el o la solicitante es académico.



Datos del proyecto

Título *

Tipo de proyecto *

Memoria del proyecto *

La memoria tiene que ser un PDF de entre 5 a 9 páginas. El tamaño máximo de la memoria es de 15MB.

Tratamiento de guion *

El tratamiento de guion tiene que ser un PDF de entre 10 a 20 páginas. El tamaño máximo del tratamiento de guion es de 20MB.

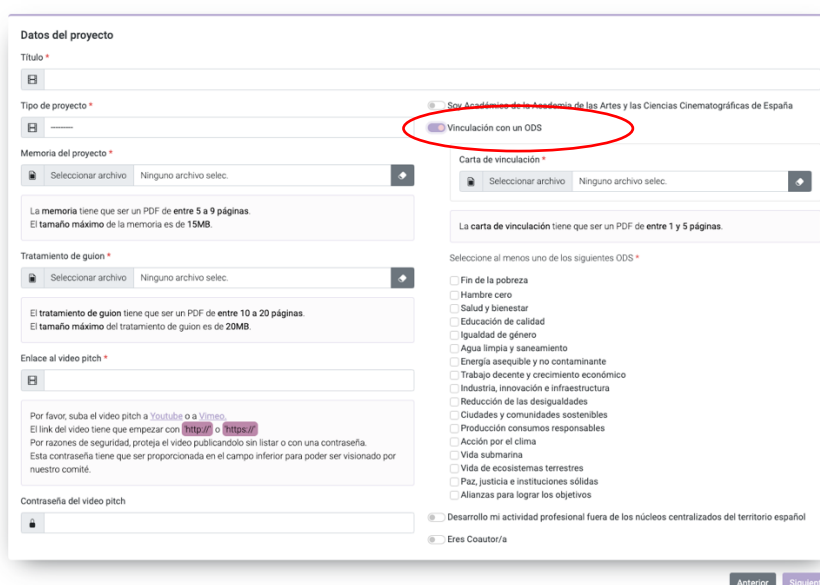
Enlace al video pitch *

Por favor, suba el video pitch a YouTube o a Vimeo. El link del video tiene que empezar con <https://> o <https://>. Por razones de seguridad, proteja el video publicándolo sin listar o con una contraseña. Esta contraseña tiene que ser proporcionada en el campo inferior para poder ser visionado por nuestro comité.

Contraseña del video pitch

Anterior Siguiente

- Vinculación con un Objetivo de Desarrollo Sostenible (ODS):
Si lo marcas, se abrirá un desplegable en el que tendrás que marcar el o los ODS con los que está vinculado tu proyecto. No olvides adjuntar la carta de vinculación donde expliques dicha relación. Ha de ser un documento pdf de entre 1 y 5 páginas.



Datos del proyecto

Título *

Tipo de proyecto *

Memoria del proyecto *

La memoria tiene que ser un PDF de entre 5 a 9 páginas. El tamaño máximo de la memoria es de 15MB.

Tratamiento de guion *

El tratamiento de guion tiene que ser un PDF de entre 10 a 20 páginas. El tamaño máximo del tratamiento de guion es de 20MB.

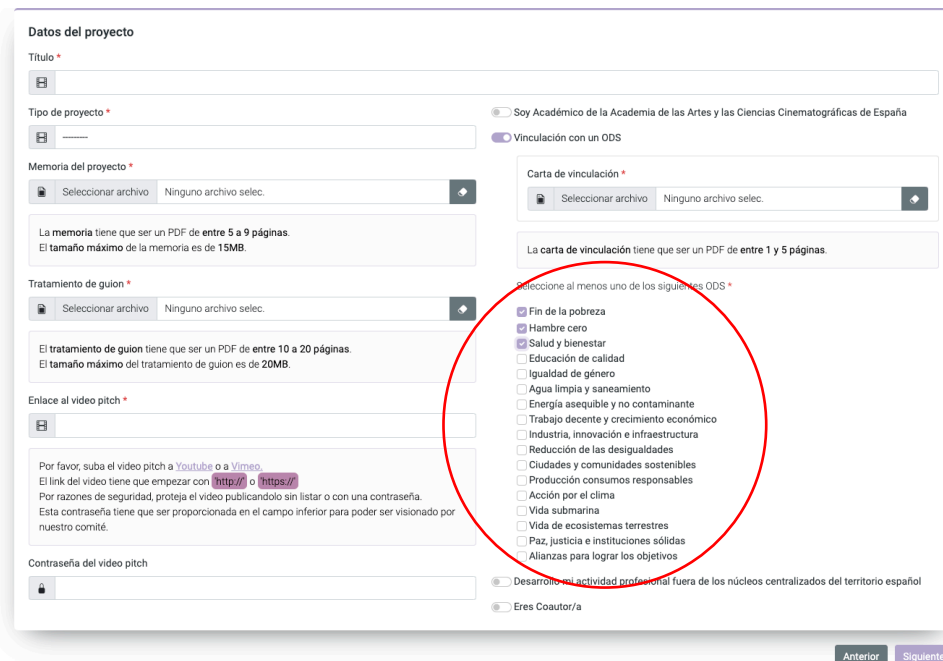
Enlace al video pitch *

Por favor, suba el video pitch a YouTube o a Vimeo. El link del video tiene que empezar con <https://> o <https://>. Por razones de seguridad, proteja el video publicándolo sin listar o con una contraseña. Esta contraseña tiene que ser proporcionada en el campo inferior para poder ser visionado por nuestro comité.

Contraseña del video pitch

Anterior Siguiente

Puedes marcar más de un ODS.



Datos del proyecto

Título *

Tipo de proyecto *

Memoria del proyecto *

La memoria tiene que ser un PDF de entre 5 a 9 páginas. El tamaño máximo de la memoria es de 15MB.

Tratamiento de guion *

El tratamiento de guion tiene que ser un PDF de entre 10 a 20 páginas. El tamaño máximo del tratamiento de guion es de 20MB.

Enlace al video pitch *

Por favor, suba el video pitch a [Youtube](#) o a [Vimeo](#). El link del video tiene que empezar con [http://](#) o [https://](#). Por razones de seguridad, proteja el video publicándolo sin listar o con una contraseña. Esta contraseña tiene que ser proporcionada en el campo inferior para poder ser visionado por nuestro comité.

Contraseña del video pitch

☐ Soy Académico de la Academia de las Artes y las Ciencias Cinematográficas de España

☒ Vinculación con un ODS

Carta de vinculación *

La carta de vinculación tiene que ser un PDF de entre 1 y 5 páginas.

Seleccione al menos uno de los siguientes ODS *

- ☒ Fin de la pobreza
- ☒ Hambre cero
- ☒ Salud y bienestar
- ☐ Educación de calidad
- ☐ Igualdad de género
- ☐ Agua limpia y saneamiento
- ☐ Energía asequible y no contaminante
- ☐ Trabajo decente y crecimiento económico
- ☐ Industria, innovación e infraestructura
- ☐ Reducción de las desigualdades
- ☐ Ciudades y comunidades sostenibles
- ☐ Producción consumos responsables
- ☐ Acción por el clima
- ☐ Vida submarina
- ☐ Vida de ecosistemas terrestres
- ☐ Paz, justicia e instituciones sólidas
- ☐ Alianzas para lograr los objetivos

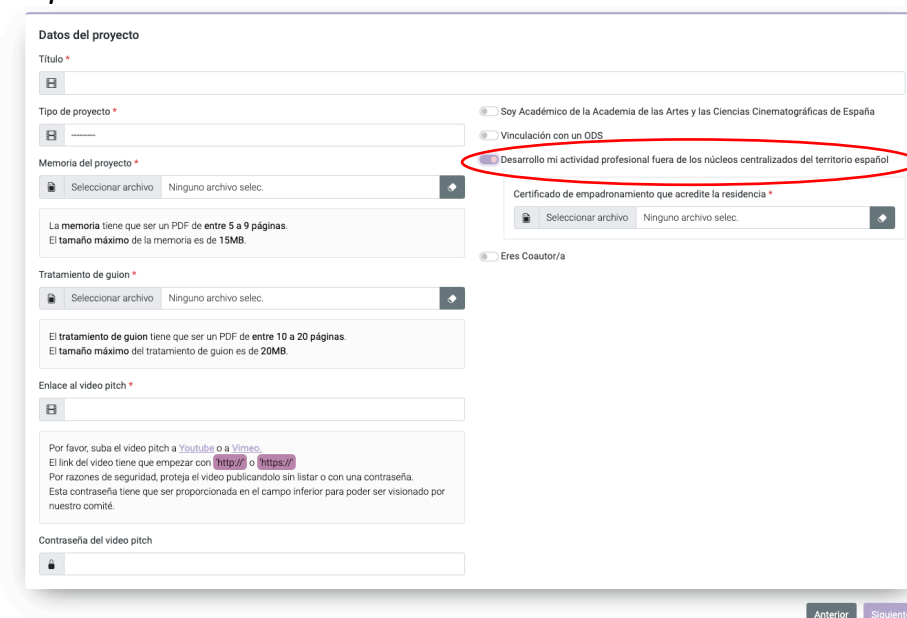
☐ Desarrollo de actividad profesional fuera de los núcleos centralizados del territorio español

☐ Eres Coautor/a

Anterior Siguiente

- Desarrollo mi actividad profesional o resido fuera de los núcleos centralizados del territorio español (ciudades de menos de 400.000 habitantes).

Adjuntar en el caso de marcarlo el certificado de empadronamiento o registro censal para acreditar que efectivamente cumple este requisito.



Datos del proyecto

Título *

Tipo de proyecto *

Memoria del proyecto *

La memoria tiene que ser un PDF de entre 5 a 9 páginas. El tamaño máximo de la memoria es de 15MB.

Tratamiento de guion *

El tratamiento de guion tiene que ser un PDF de entre 10 a 20 páginas. El tamaño máximo del tratamiento de guion es de 20MB.

Enlace al video pitch *

Por favor, suba el video pitch a [Youtube](#) o a [Vimeo](#). El link del video tiene que empezar con [http://](#) o [https://](#). Por razones de seguridad, proteja el video publicándolo sin listar o con una contraseña. Esta contraseña tiene que ser proporcionada en el campo inferior para poder ser visionado por nuestro comité.

Contraseña del video pitch

☐ Soy Académico de la Academia de las Artes y las Ciencias Cinematográficas de España

☒ Vinculación con un ODS

☒ Desarrollo mi actividad profesional fuera de los núcleos centralizados del territorio español

Certificado de empadronamiento que acredite la residencia *

☐ Eres Coautor/a

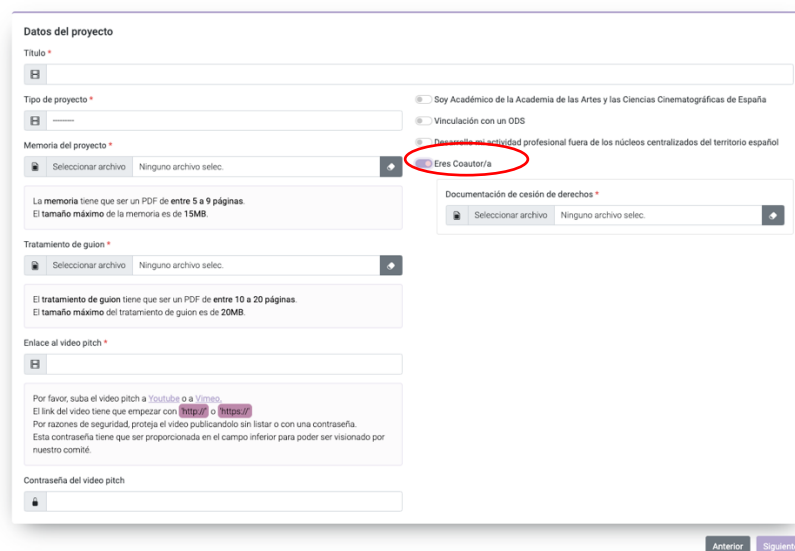
Anterior Siguiente

- Eres Coautor/a:

En caso de ser coautor del proyecto, adjunta la cesión de derechos en lo relativo al programa del coautor/a o coautores firmada por ellos.

El modelo está disponible para su descarga en el link facilitado al principio de esta guía y en la web del programa:

<https://www.academiadecine.com/pdfs/cesion-coautor-rueda-23-24/>



Datos del proyecto

Título *

Tipo de proyecto *

Memoria del proyecto *

La memoria tiene que ser un PDF de entre 5 a 9 páginas. El tamaño máximo de la memoria es de 15MB.

Tratamiento de guion *

El tratamiento de guion tiene que ser un PDF de entre 10 a 20 páginas. El tamaño máximo del tratamiento de guion es de 20MB.

Enlace al video pitch *

Por favor, suba el video pitch a [YouTube](#) o a [Vimeo](#). El link del video tiene que empezar con [http://](#) o [https://](#). Por razones de seguridad, proteja el video publicándolo sin listar o con una contraseña. Esta contraseña tiene que ser proporcionada en el campo inferior para poder ser visionado por nuestro comité.

Contraseña del video pitch

☐ Soy Académico de la Academia de las Artes y las Ciencias Cinematográficas de España

☐ Vinculación con un ODS

☐ Desarrollo mi actividad profesional fuera de los núcleos centralizados del territorio español

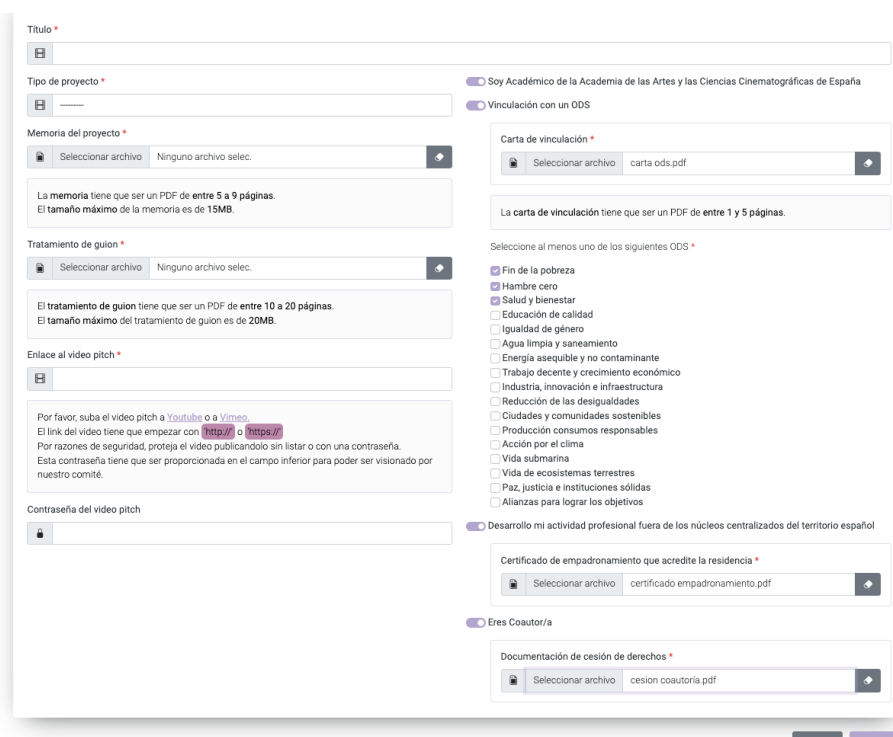
☒ Eres Coautor/a

Documentación de cesión de derechos *

Selección de archivos: Ninguno archivo selec.

Anterior Siguiente

Recuerda que puedes marcar ninguna, una, dos, tres, o hasta las cuatro casillas a la vez.



Datos del proyecto

Título *

Tipo de proyecto *

Memoria del proyecto *

La memoria tiene que ser un PDF de entre 5 a 9 páginas. El tamaño máximo de la memoria es de 15MB.

Tratamiento de guion *

El tratamiento de guion tiene que ser un PDF de entre 10 a 20 páginas. El tamaño máximo del tratamiento de guion es de 20MB.

Enlace al video pitch *

Por favor, suba el video pitch a [YouTube](#) o a [Vimeo](#). El link del video tiene que empezar con [http://](#) o [https://](#). Por razones de seguridad, proteja el video publicándolo sin listar o con una contraseña. Esta contraseña tiene que ser proporcionada en el campo inferior para poder ser visionado por nuestro comité.

Contraseña del video pitch

☒ Soy Académico de la Academia de las Artes y las Ciencias Cinematográficas de España

☒ Vinculación con un ODS

Carta de vinculación *

La carta de vinculación tiene que ser un PDF de entre 1 y 5 páginas.

Seleccione al menos uno de los siguientes ODS *

- ☒ Fin de la pobreza
- ☒ Hambre cero
- ☒ Salud y bienestar
- ☐ Educación de calidad
- ☐ Igualdad de género
- ☐ Agua limpia y saneamiento
- ☐ Energía asequible y no contaminante
- ☐ Trabajo decente y crecimiento económico
- ☐ Industria, innovación e infraestructura
- ☐ Reducción de las desigualdades
- ☐ Ciudades y comunidades sostenibles
- ☐ Producción consumos responsables
- ☐ Acción por el clima
- ☐ Vida submarina
- ☐ Vida de ecosistemas terrestres
- ☐ Paz, justicia e instituciones sólidas
- ☐ Alianzas para lograr los objetivos

☐ Desarrollo mi actividad profesional fuera de los núcleos centralizados del territorio español

Certificado de empadronamiento que acredite la residencia *

Selección de archivos: certificado empadronamiento.pdf

☒ Eres Coautor/a

Documentación de cesión de derechos *

Selección de archivos: cesion coautor-rueda-23-24.pdf

Anterior Siguiente

Pincha en “Siguiente”.

4. Documentos Adicionales

Referencia: —

Mi Solicitud

1 Datos Personales — 2 Datos de Contacto — 3 Datos de Proyecto — 4 Documentos Extra — 5 Resumen

Documentos Extra

Notas:
Sube aquí otros documentos por ejemplo, cartas de compromiso en el caso de becas, memoria de dirección o cualquier otra documentación adicional.
Estos documentos no son de obligatoria consulta por parte del Comité de Selección.

Seleccionar archivo Ninguno archivo selec.

+
Añadir otro documento

Anterior Siguiente

Aquí podrás subir los documentos extra que consideres pertinentes en relación con el proyecto presentado. Por ejemplo: memoria de dirección, referencias estéticas o cualquier otra documentación adicional.

Tendrás que subir los documentos de uno en uno, pinchando en el símbolo “+” y después, arrastrando o pinchando en la casilla correspondiente para subir el documento. Este paso tendrás que hacer con cada documento que quieras presentar.

Referencia: —

Mi Solicitud

1 Datos Personales — 2 Datos de Contacto — 3 Datos de Proyecto — 4 Documentos Extra — 5 Resumen

Documentos Extra

Notas:
Sube aquí otros documentos por ejemplo, cartas de compromiso en el caso de becas, memoria de dirección o cualquier otra documentación adicional.
Estos documentos no son de obligatoria consulta por parte del Comité de Selección.

Seleccionar archivo extra 1.pdf

Seleccionar archivo extra 2

Seleccionar archivo extra 3.xlsx

+
Añadir otro documento

Anterior Siguiente

Si quieres borrar alguno de los documentos adicionales, haz click en la goma de borrar. Aunque siga apareciendo la casilla, si pone “Ningún archivo selec.” es que lo has borrado correctamente.

Referencia: —

Mi Solicitud

1 Datos Personales — 2 Datos de Contacto — 3 Datos de Proyecto — 4 Documentos Extra — 5 Resumen

Documentos Extra

Notas:
Sube aquí otros documentos por ejemplo, cartas de compromiso en el caso de becas, memoria de dirección o cualquier otra documentación adicional.
Estos documentos no son de obligatoria consulta por parte del Comité de Selección.

Seleccionar archivo extra 1.pdf

Seleccionar archivo extra 2

Seleccionar archivo Ninguno archivo selec.

+
Añadir otro documento

Anterior Siguiente

Pincha en “Siguiente”.

5. Resumen solicitud

Todos los campos que hayas completado se marcarán con un “tick” verde. Si has conseguido llegar a este punto es que has completado todos los campos obligatorios.

Referencia: _____

Mi Solicitud

1 Datos Personales 2 Datos de Contacto 3 Datos de Proyecto 4 Documentos Extras 5 Resumen

Resumen de la Solicitud

Datos Personales	Datos de Contacto	Datos del Proyecto
✓ Nombre	✓ Email	✓ Título
✓ Apellidos	✓ Teléfono	✓ Memoria del Proyecto
✓ Tipo de Documento de Identidad	✓ Calle	✓ Tratamiento de guion
✓ Número de Identidad	✓ Número	✓ Link al VideoPitch
✓ Género	✓ Planta	✓ Contraseña del VideoPitch
✓ Fecha de Nacimiento	✓ Localidad	✓ Vinculación con ODS
✓ Lugar de Nacimiento	✓ Provincia	✓ Actividad fuera de los núcleos centralizados del territorio español
✓ Nacionalidad	✓ Código Postal	✓ Coautor/a
✓ Copia de Documento Identidad - Anverso	✓ País	
	✓ Certificado de empadronamiento	
	✓ Compromiso de asistencia	

¡Su solicitud está lista!

Enviar

Anterior

Una vez todos los datos estén correctos, se debe pinchar “**Enviar**”.

Mi Solicitud

1 Datos Personales 2 Datos de Contacto 3 Datos de Proyecto 4 Documentos Extras 5 Resumen

Resumen de la solicitud

Datos Personales
✓ Nombre
✓ Apellidos
✓ Tipo de Documento de Identidad
✓ Número de Identidad
✓ Género
✓ Fecha de Nacimiento
✓ Lugar de Nacimiento
✓ Nacionalidad
✓ Copia de Documento Identidad

Envío de Solicitud

Aceptación de Condiciones y Compromisos

☐ Declara que es el/la único/a titular de la totalidad de los derechos en materia de propiedad intelectual que se pudieran derivar del proyecto aquí presentado para “Rueda Academia de Cine – Programa de Desarrollo Audiovisual” (el “Programa”) que organiza la Fundación Academia de Cine (la “Fundación”) que cuenta con la financiación del Instituto de la Cinematografía y de las Artes Audiovisuales y por la Unión Europea – NextGenerationEU, o tiene autorización del titular de los derechos del Proyecto para presentarlo al Programa.

☐ Que exime a la Fundación Academia de Cine de cualquier responsabilidad que pueda reclamar un tercero por la vulneración de sus legítimos derechos de propiedad intelectual y, por tanto, se compromete a mantener indemne a la Fundación Academia de Cine de cualesquiera acciones o reclamaciones, judiciales o extrajudiciales, que cualquier tercero para iniciar o interponer frente a la Fundación Academia de Cine por tal motivo.

☐ Que se compromete a suscribir y/o entregar a la Fundación cualesquiera documentos que esta le solicite para acreditar la titularidad de los derechos de propiedad intelectual sobre el Proyecto.

☐ Que ha leído y aceptado la política de protección de datos que consta en el presente documento ([POLÍTICA DE PROTECCIÓN DE DATOS DE FUNDACIÓN ACADEMIA DE CINE](#))

☐ Que ha leído y es conocedor/a de las obligaciones de los beneficiarios que establecen las Bases legales del programa “Rueda Academia de Cine – Programa de Desarrollo Audiovisual” y que deberá cumplir en el caso de resultar beneficiario/a y aceptar la plaza.

Presentar Solicitud

Al pinchar en enviar se te abrirán una ventana para aceptar las condiciones y compromisos, que tendrás que validar obligatoriamente para poder presentar la solicitud. Lee atentamente cada una de las casillas.

Marca todas las casillas y pincha en “**Presentar mi solicitud**”.

Se deberán marcar todos los compromisos que se adquieren al presentar la solicitud.

¡Enhorabuena! Has presentado correctamente tu solicitud. Te llegará un correo de confirmación en el que se indicará la referencia de tu solicitud.

 Para: Rueda

Estimado/a Nombre Apellidos:

Te confirmamos que su solicitud para la convocatoria del Programa Rueda Test 2023 ha sido correctamente enviada.

El número de referencia de su solicitud es: E23LF0006

Atentamente,

Equipo Rueda Academia de Cine
rueda@fundacionacademiadecine.com

El equipo de coordinación del Programa Rueda Academia de Cine revisará toda la documentación presentada y validará la solicitud si está todo correcto.

Subsanaciones

En caso de que tu solicitud tenga algún **error** (que algún documento o dato no sea correcto) se te enviará un correo informándote de ello y solicitándote que vuelvas a acceder a la misma para subsanarlo.

Para: Rueda

Lun 03/04/2023 11

Hola, Nombre Apellidos:

Te escribimos desde el Equipo Rueda Academia de Cine para comunicarte que tienes un nuevo mensaje de subsanación en nuestra plataforma para tu solicitud: E23LF0006 para la convocatoria Test 2023.

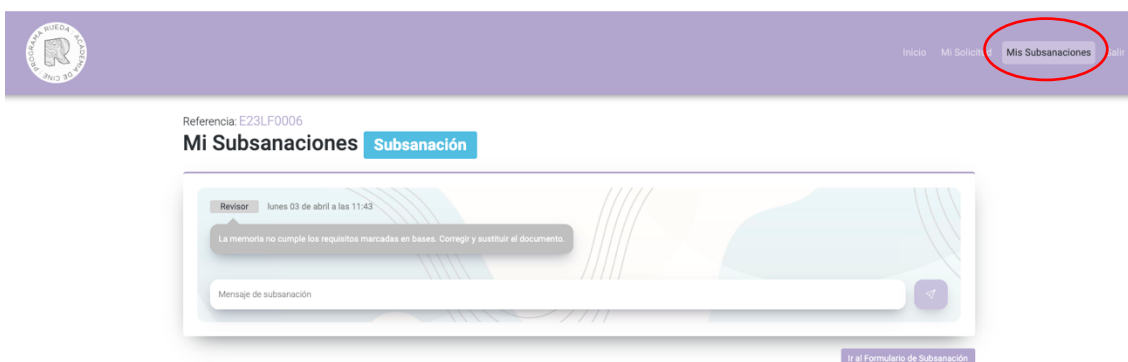
Por favor, revisalo cuanto antes.

Estamos aquí para lo que necesites.

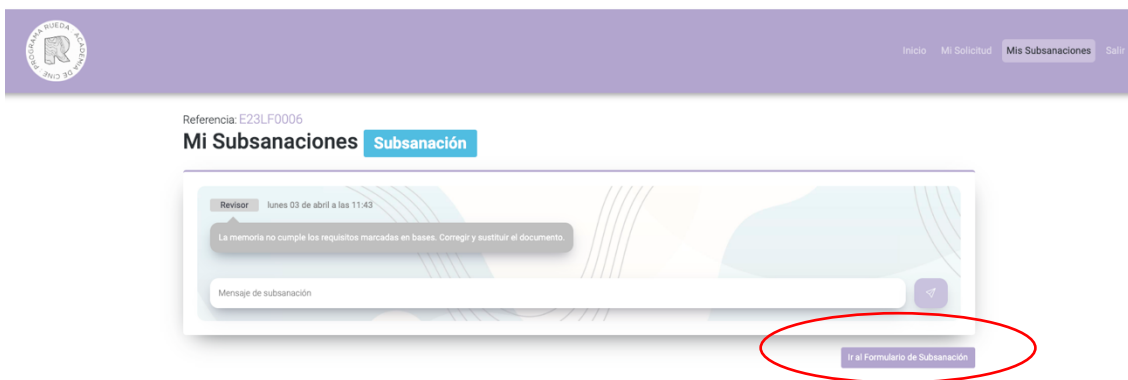
Un abrazo,

Equipo Rueda Academia de Cine
rueda@fundacionacademiadecine.com

Accediendo de nuevo a la plataforma con tu correo y contraseña, ve a la parte de **Mis subsanaciones** (arriba a la derecha).



Ahí verás un mensaje indicando cuál es el error detectado por la coordinación del programa. Puedes responder al mensaje usando el chat, o pinchar en **Ir a formulario de Subsanación**, lo que te devolverá a la solicitud para que puedas cambiar el documento.



Referencia: E23LF0006

Formulario de subsanación

1 Datos Personales 2 Datos de Contacto 3 Datos de Proyecto 4 Documentos Extras

Datos personales

Nombre tal y como aparece en el documento de identidad *	Apellidos tal y como aparecen en el documento de identidad *	Nombre artístico
<input type="text"/>	<input type="text"/>	<input type="text"/>
Tipo de documento *	Número de documento *	Género *
<input type="text" value="PASAPORTE"/>	<input type="text" value="123 123456"/>	<input type="text" value="Mujer"/>
Fecha de nacimiento *	Lugar de nacimiento *	Nacionalidad *
<input type="text" value="01/01/2000"/>	<input type="text" value="Madrid"/>	<input type="text" value="Española"/>

☐ Verifico que mi nombre, apellidos, nº de documento, fecha y lugar de nacimiento coinciden con los que aparecen en mi documento de identidad.

[Cancelar](#) [Siguiete](#)

Para asegurar, borra el documento subido y sube el correcto. En la preview no se cargará el archivo subido hasta que no se confirme la solicitud. Dale a “Siguiete” hasta llegar al punto 4 (Documentos adicionales) y pincha en **Confirmar**.

Referencia: E23LF0006

Formulario de subsanación

1 Datos Personales 2 Datos de Contacto 3 Datos de Proyecto 4 Documentos Extras

Documentos Extra

Notas:

- Si necesita subir documentos adicionales, hágalo aquí, estos documentos no son de obligatoria consulta por parte del Comité de Selección.
- Recuerda que solo puedes subir archivos en PDF, jpg y/o png. Si quieres subir vídeos o músicas, sube un PDF con enlaces.



Añadir otro documento

[Cancelar](#) [Anterior](#) [Confirmar](#)

Se enviará un mensaje automático al chat de Subsanaciones con el documento cambiado para que la Coordinación verifique que se ha cambiado lo pedido y no otro documento.



Referencia: E23LF0006

Mi Subsanaciones Subsanación

Revisor

lunes 03 de abril a las 11:43

La memoria no cumple los requisitos marcados en bases. Corregir y sustituir el documento.

Historial

lunes 03 de abril a las 11:47

Memoria del proyecto: Documento modificado.

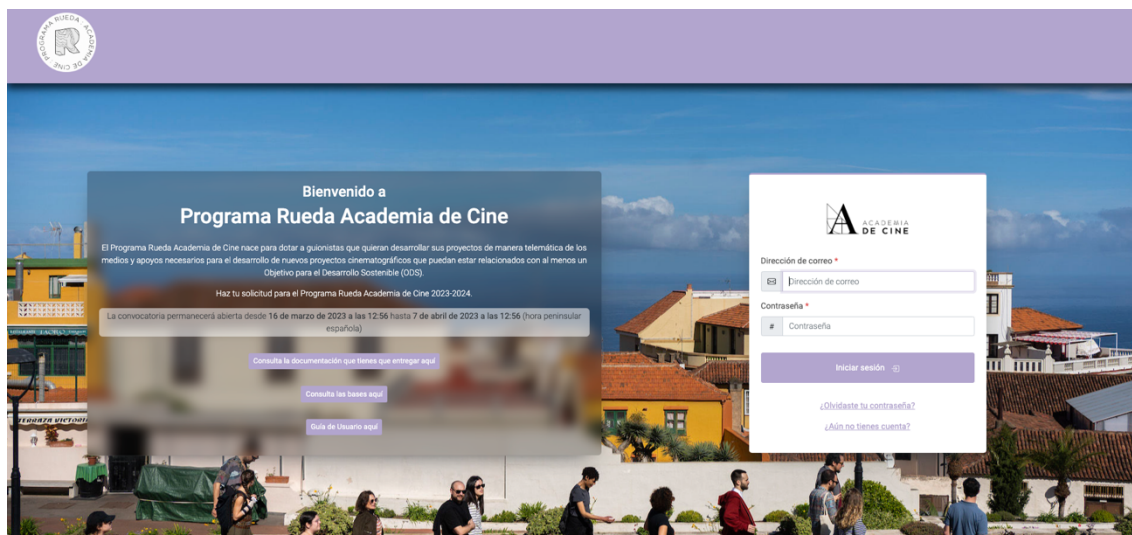
Mensaje de subsanación

[Ir al Formulario de Subsanación](#)

El equipo de coordinación revisará la subsanación y aceptará la solicitud si está subsanado correctamente. Si no, volverá a repetir este proceso.

No recuerdo mi contraseña

Si olvidas tu contraseña la puedes resetearla desde la página de acceso siguiendo el procedimiento normal de cualquier recuperación de datos pinchando en **¿Olvidaste tu contraseña?**



Revisa siempre las carpetas de spam, social o promociones si no ves el correo de reseteo de contraseña en la bandeja de entrada.